

# Gestion des mesures d'accommodement scolaire

## Guide de l'enseignant



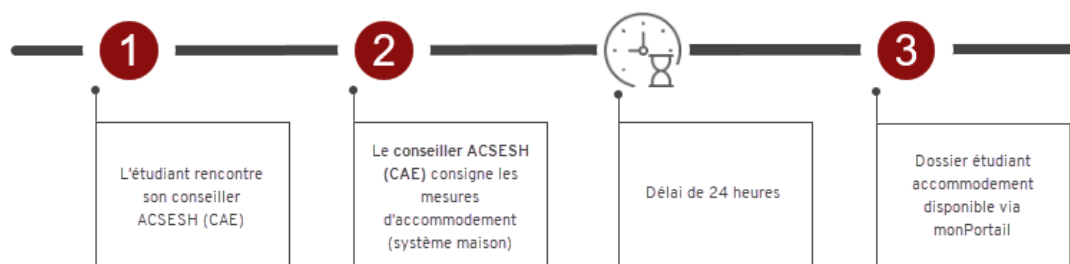
**IMPORTANT** : Pour accéder à l'application *Accommodement* lorsque vous travaillez à l'extérieur du campus, vous devez vous connecter au **VPN** (Cisco Any Connect) en utilisant « Accès à distance par logiciel » <https://www.dti.ulaval.ca/connexion-au-reseau-de-lul/reseau-distance> (Guides/Assistance par logiciel)

La section **Accommodement** de monPortail présente les fonctionnalités liées à la gestion des mesures d'accommodement scolaire pour les étudiantes et les étudiants en situation de handicap liée à une limitation fonctionnelle permanente.

Cette application permet aux enseignants d'obtenir des informations pour faciliter la gestion des demandes d'accommodement scolaire. L'enseignant aura la possibilité de :

- Consulter la liste des étudiants ayant activé des mesures d'accommodement dans les cours qu'il enseigne
- Obtenir des informations sur les mesures d'accommodement pour les cours et pour les examens d'un étudiant qui ont été déterminées et consignées par la conseillère ou du conseiller du Centre d'aide aux étudiants (CAE) responsable du dossier de l'étudiant
- Connaître l'identité de la conseillère ou du conseiller du Centre d'aide aux étudiants (CAE) responsable du dossier de l'étudiant

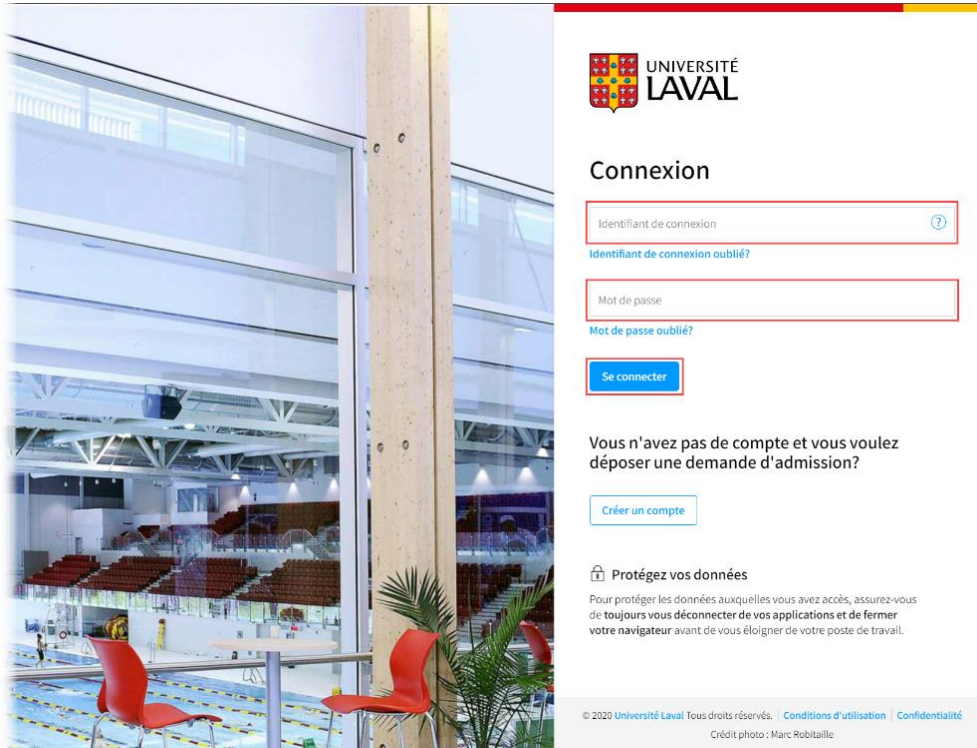
### Étapes précédant la consultation du dossier d'accommodement dans monPortail



ACSESH : Accueil et soutien aux étudiants en situation de handicap

## Accéder à l'application Gestion des accommodements

1. Accédez à l'application [monPortail](#).
2. Authentifiez-vous à l'aide de votre identifiant de connexion (IDUL) et de votre mot de passe (NIP).
3. Cliquez sur **Se connecter**.



UNIVERSITÉ LAVAL

### Connexion

Identifiant de connexion [?](#)

[Identifiant de connexion oublié?](#)

Mot de passe

[Mot de passe oublié?](#)

**Se connecter**

[Créer un compte](#)

**Protégez vos données**

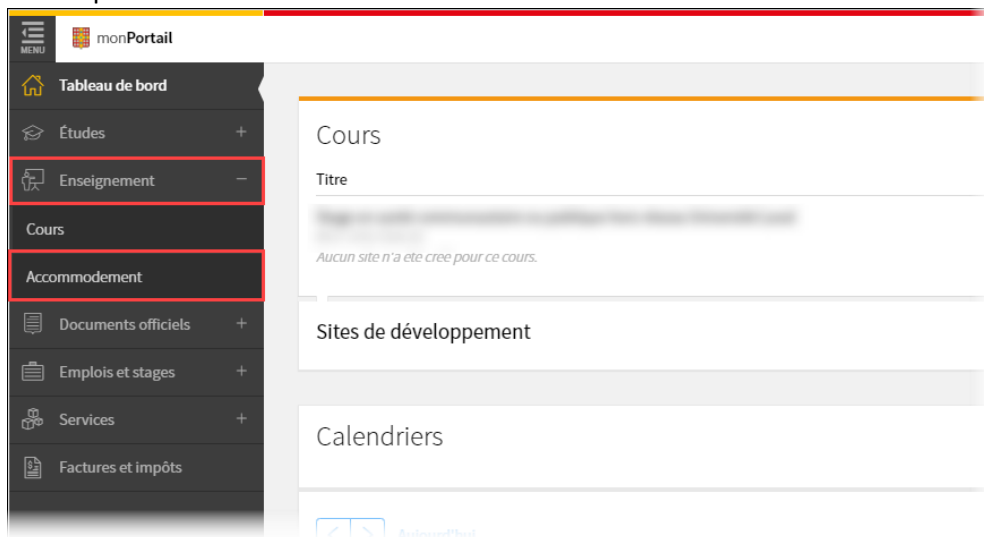
Pour protéger les données auxquelles vous avez accès, assurez-vous de **toujours vous déconnecter de vos applications et de fermer votre navigateur** avant de vous éloigner de votre poste de travail.

© 2020 Université Laval. Tous droits réservés. | [Conditions d'utilisation](#) | [Confidentialité](#)

Crédit photo : Marc Robitaille

Le **tableau de bord** s'affiche.

4. Cliquez sur le menu **Enseignement**.
5. Cliquez sur le sous-menu **Accommodement**.



La page **Gestion des accommodements** s'affiche.

## Consulter la liste des étudiants ayant activé des mesures d'accommodement dans les cours que j'enseigne

### Information

La page présente les cours qui vous ont été **assignés dans le système de gestion des études (Banner)**, à la **session courante**.

Gestion des accommodements

Liste d'étudiants

avec des mesures activées

G

Rechercher


🔍

+ Recherche avancée

I

| Nom, Prénom ↑  | NI                       | Dernière modification        | Activation pour le cours | Activation pour les examens |
|--|--------------------------|------------------------------|--------------------------|-----------------------------|
| — Analyse et traitement collectif du risque<br>ACT-1005   NRC: 50609 (sec. 21) |                          |                              |                          |                             |
| <div>B</div> Perreault-Guité, Marie-Ève  | <div>C</div> 111 078 297 | <div>D</div> 20 juillet 2020 | <div>E</div> 1           | <div>F</div> 1              |
| Beaulne, Jean  | 906 214 894              | 20 juillet 2020              | 1                        | 1                           |
| + Mobilisation de ses employés<br>MNG-2906   NRC: 50541 (sec. W)               |                          |                              |                          |                             |
| + Tuba (concentration)<br>MUS-2668   NRC: 50611 (sec. 0)                       |                          |                              |                          |                             |
| + Written Communication II<br>ANG-2000   NRC: 50633 (sec. 0)                   |                          |                              |                          |                             |
| + Written Communication II<br>ANG-2000   NRC: 50634 (sec. A)                   |                          |                              |                          |                             |

|          |  |
|----------|--|
| <b>A</b> | Titre du cours<br>Sigle-numéro du cours   NRC (section)        |
| <b>B</b> | Nom, prénom de l'étudiant                                      |
| <b>C</b> | Numéro d'identification de l'étudiant (NI)                     |
| <b>D</b> | Date de la dernière modification effectuée par l'étudiant      |
| <b>E</b> | Nombre de mesures <b>activées</b> pour le cours                |
| <b>F</b> | Nombre de mesures <b>activées</b> pour les examens du cours    |
| <b>G</b> | Champ de recherche   |
| <b>H</b> | Outil de tri croissant ↑ ou décroissant ↓                      |
| <b>I</b> | Section réservée à la recherche avancée à l'aide de paramètres |

Cliquez sur l'icône  pour afficher la liste des étudiants du cours ayant activé des mesures d'accommodement.

| Gestion des accommodements  |             |                       |                          |                             |
|---|-------------|-----------------------|--------------------------|-----------------------------|
| <div> <div>Liste d'étudiants</div> <div>avec des mesures activées</div> <div>Rechercher</div> </div>                      |             |                       |                          |                             |
| Nom ↓   | NI          | Dernière modification | Activation pour le cours | Activation pour les examens |
| <div> <div>—</div> <div>Analyse et traitement collectif du risque</div> <div>ACT-1005   NRC: 50609 (sec. Z1)</div> </div> |             |                       |                          |                             |
| Perreault-Guité, Marie-Ève  | 111 078 297 | 20 juillet 2020       | 1                        | 1                           |
| Beaulne, Jean   | 906 214 894 | 20 juillet 2020       | 1                        | 1                           |
| <div> <div>+ Mobilisation de ses employés</div> <div>MNG-2906   NRC: 50541 (sec. W)</div> </div>                          |             |                       |                          |                             |
| <div> <div>+ Tuba (concentration)</div> <div>MUS-2668   NRC: 50611 (sec. O)</div> </div>                                  |             |                       |                          |                             |
| <div> <div>+ Written Communication II</div> <div>ANG-2000   NRC: 50633 (sec. O)</div> </div>                              |             |                       |                          |                             |
| <div> <div>+ Written Communication II</div> <div>ANG-2000   NRC: 50634 (sec. A)</div> </div>                              |             |                       |                          |                             |

Cliquez sur l'icône  pour fermer.

Le message *Aucun accommodement activé dans ce cours à la session courante* indique qu'aucune mesure d'accommodement ne doit être prise en charge dans ce cours.

| Gestion des accommodements   |    |                       |                          |                             |
|--|----|-----------------------|--------------------------|-----------------------------|
| <div> <div>Liste d'étudiants</div> <div>avec des mesures activées</div> <div>Rechercher</div> </div>                                 |    |                       |                          |                             |
| <div> <div>+ Recherche avancée</div> </div>  |    |                       |                          |                             |
| Nom, Prénom ↑  | NI | Dernière modification | Activation pour le cours | Activation pour les examens |
| <div> <div>— Études - Profil international - Baccalauréat en génie électrique</div> <div>EHE-1GEL   NRC: 80008 (sec. O)</div> </div> |    |                       |                          |                             |
| <div> <div>Aucun accommodement activé dans ce cours à la session courante</div> </div>   |    |                       |                          |                             |
| <div> <div>+ Optimisation des contributions individuelles et collectives</div> <div>MNG-6912   NRC: 80006 (sec. O)</div> </div>      |    |                       |                          |                             |

## Message d'information

**Aucun cours assigné à la session courante.**

Ce message signifie qu'aucun cours ne vous a été assigné dans le système de gestion des études (Banner), à la session courante. Référez-vous à votre unité administrative pour toute question sur les attributions de cours.

## Consulter le détail des mesures d'accommodement d'un étudiant

1. Cliquez sur le **nom** de l'étudiant.

Gestion des accommodements

Liste d'étudiants  
avec des mesures activées

Rechercher

| Nom ↓  | NI          | Dernière modification | Activation pour le cours | Activation pour les examens |
|--|-------------|-----------------------|--------------------------|-----------------------------|
| - Analyse et traitement collectif du risque<br>ACT-1005   NRC: 50609 (sec. Z1) |             |                       |                          |                             |
| Perreault-Guité, Marie-Ève   | 111 078 297 | 20 juillet 2020       | 1                        | 1                           |
| Beaulne, Jean  | 906 214 894 | 20 juillet 2020       | 1                        | 1                           |
| + Mobilisation de ses employés<br>MNG-2906   NRC: 50541 (sec. W)               |             |                       |                          |                             |

La fenêtre *Mesures d'accommodement* s'affiche.

2. Consultez les informations du dossier.

**Mesures d'accommodement** ✕

Perreault-Guité, Marie-Ève | NI: 111 078 297

Cours: Analyse et traitement collectif du risque (ACT-1005 | NRC: 50609 | section: Z1)  
Dernière modification: 20 juillet 2020 à 8 h 47  
Conseiller: Filiatrault, Isabelle

Les informations suivantes sont présentées :

- Nom, prénom | numéro d'identification NI de l'étudiant
- Titre du cours (Sigle-numéro du cours | NRC | section)
- Date de la dernière modification effectuée par l'étudiant
- Nom et prénom du conseiller ACSESH du CAE responsable du dossier de l'étudiant. Au besoin, communiquez avec le conseiller responsable pour obtenir plus d'informations sur les mesures d'accommodement scolaire.

3. Cliquez sur l'onglet approprié pour consulter les mesures d'accommodement **Pour les cours** ou **Pour les examens**.

**Mesures d'accommodement** ✕

Perreault-Guité, Marie-Ève | NI: 111 078 297

Cours: Analyse et traitement collectif du risque (ACT-1005 | NRC: 50609 | section: Z1)  
Dernière modification: 20 juillet 2020 à 8 h 47  
Conseiller: Filiatrault, Isabelle

Pour les cours  
1 mesure

Pour les examens  
1 mesure

Les mesures d'accommodement s'affichent.

### Information

Les mesures d'accommodement ont été **consignées par la conseillère ou le conseiller ACSESH du Centre d'aide aux étudiants**. Aucun étudiant ne peut modifier les mesures présentes à son dossier monPortail.

Les informations présentées sont :

**A** La catégorie d'accommodement

**B** La mesure d'accommodement

Les énoncés des mesures d'accommodement ont été standardisés. Toutefois, il est possible qu'un étudiant bénéficie d'une mesure personnalisée que le CAE ajoutera sous une catégorie.

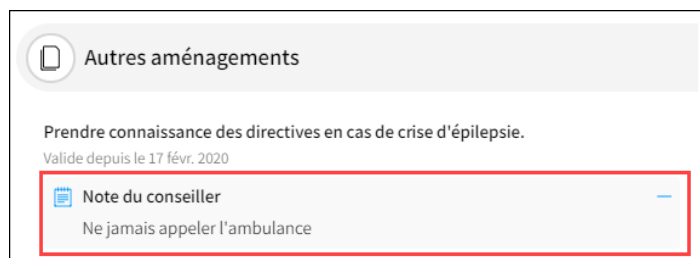
Référez-vous au **glossaire** pour des informations supplémentaires concernant plusieurs des mesures d'accommodement scolaire. Il n'est toutefois pas exhaustif. Vous y retrouverez uniquement les mesures d'accommodement qui suscitent plus de questions ou qui nécessitent davantage de précisions pour leur mise en application.


Si vous souhaitez obtenir davantage d'informations sur une mesure d'accommodement qui n'apparaît pas dans le glossaire, communiquez avec la conseillère ou le conseiller ACSESH du *Centre d'aide aux étudiants*.

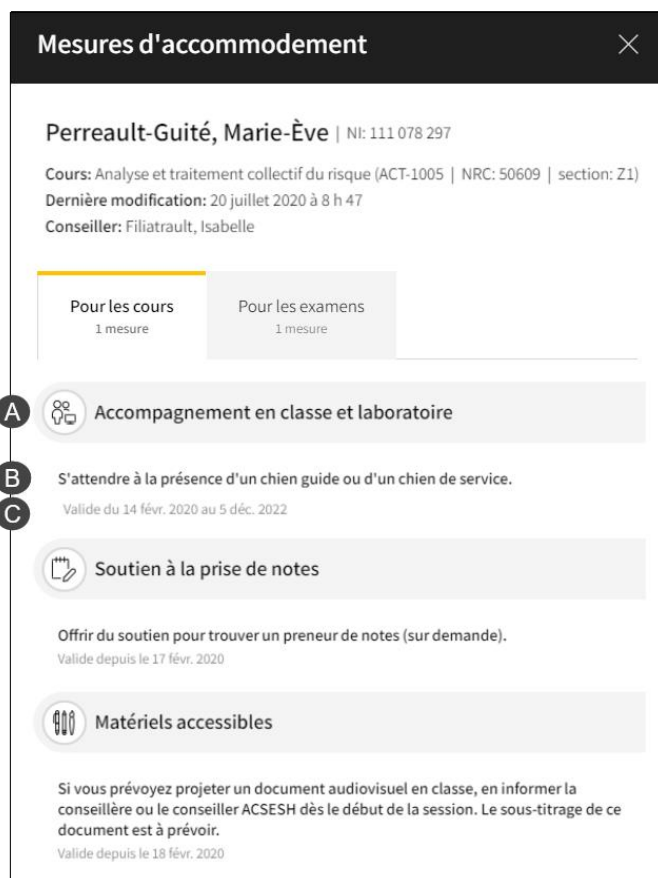
**C** La ou les date(s) de validité

- Valide depuis le 17 févr. 2020 :  
la mesure est valide depuis le 17 février 2020, pour la durée des études.
- Valide du 14 fév. au 5 déc. 2020 :  
la mesure est valide du 14 février au 5 décembre 2020 **inclusivement**. Le 6 décembre 2020, à minuit, elle n'est plus valide et ne sera plus visible dans la liste.

4. Cliquez sur **Note du conseiller** pour consulter les informations supplémentaires saisies par la conseillère ou le conseiller du Centre d'aide aux étudiants, le cas échéant.




La note s'affiche. Cliquez sur l'icône  pour fermer.

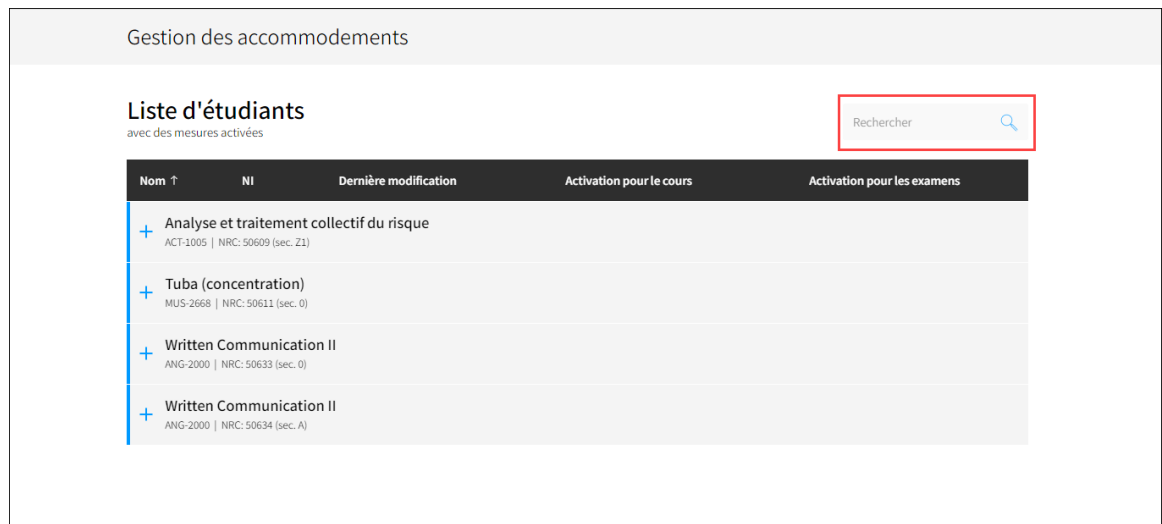


## Important – Cours exclus

Certains cours ont été exclus puisqu’une démarche différente est requise. L’étudiant ne sera pas en mesure d’effectuer sa demande via monPortail. C’est le cas, par exemple, des **stages, séjours de mobilité, crédits de recherche**, entre autres. Un étudiant inscrit à ce type de cours et souhaitant la mise en place de mesures d’accommodement scolaire, devra communiquer avec sa conseillère ou son conseiller aux étudiants en situation de handicap, au Centre d’aide aux étudiants, afin qu’une analyse des besoins spécifiques à la situation soit réalisée et que des recommandations appropriées soient émises.

## Effectuer une recherche à l’aide du champ *Rechercher*

1. Inscrivez le critère de recherche dans la boîte **Rechercher** et cliquez sur l’icône  .  
Les informations recherchées doivent être présentées dans la page (nom, date, nombre de mesures).

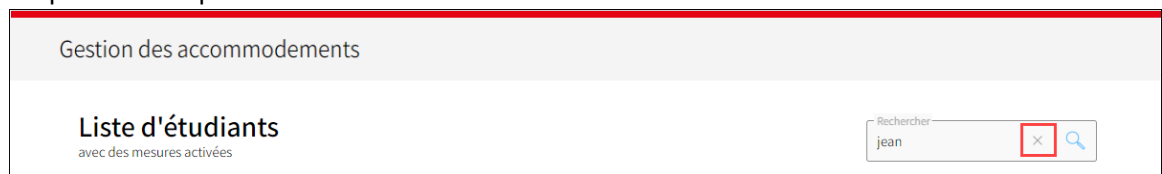


The screenshot shows the 'Gestion des accommodements' interface. Under the 'Liste d'étudiants' section, there is a search bar labeled 'Rechercher' with a magnifying glass icon. Below the search bar is a table with the following columns: 'Nom ↑', 'NI', 'Dernière modification', 'Activation pour le cours', and 'Activation pour les examens'. The table contains four rows of student data:

| Nom ↑                                       | NI                              | Dernière modification | Activation pour le cours | Activation pour les examens |
|---|---------------------------------|-----------------------|--------------------------|-----------------------------|
| + Analyse et traitement collectif du risque | ACT-1005   NRC: 50609 (sec. Z1) |                       |                          |                             |
| + Tuba (concentration)                      | MUS-2668   NRC: 50611 (sec. 0)  |                       |                          |                             |
| + Written Communication II                  | ANG-2000   NRC: 50633 (sec. 0)  |                       |                          |                             |
| + Written Communication II                  | ANG-2000   NRC: 50634 (sec. A)  |                       |                          |                             |

Les résultats correspondants à la recherche effectuée s’affichent.

2. Cliquez sur le **X** pour annuler la recherche et afficher la liste initiale.



The screenshot shows the 'Gestion des accommodements' interface. The search bar now contains the text 'jean'. To the right of the search bar is a red 'X' button and a magnifying glass icon. The table below the search bar is the same as in the previous screenshot.

La liste initiale s’affiche.

## Utiliser les paramètres de recherche avancée

1. Cliquez sur l'icône **+** pour déployer la section **Recherche avancée**.

Gestion des accommodements

Liste d'étudiants  
avec des mesures activées

Rechercher

**+** Recherche avancée

2. Utiliser les paramètres **Pour les cours** et/ou **Pour les examens** pour filtrer la liste selon le type de mesures que vous souhaitez obtenir. Par défaut, les deux types sont cochés et la liste comporte l'ensemble des mesures d'accommodement activées.

Gestion des accommodements

Liste d'étudiants  
avec des mesures activées

Rechercher

— Recherche avancée

Afficher les mesures activées

☒ Pour les cours

☒ Pour les examens

Catégories

Rechercher Réinitialiser

Par exemple, cet étudiant serait retiré de la liste des résultats en sélectionnant uniquement le type *Pour les cours*, puisqu'il n'a activé aucun accommodement pour les cours.

|  |             |                  |   |   |
|--|-------------|------------------|---|---|
| Le leader et la gestion de soi<br>MNG-2358   NRC: 80005 (sec. 0) |             |                  |   |   |
| Chabot, Simon  | 901 257 583 | 3 septembre 2020 | 0 | 1 |

3. Utiliser la liste déroulante **Catégories** pour filtrer selon une ou des catégories d'accommodement spécifique(s). Cliquez sur l'icône **+** pour voir les mesures d'accommodement possibles liées à la catégorie.

Liste d'étudiants  
avec des mesures activées

Rechercher

— Recherche avancée

Afficher les mesures activées

☒ Pour les cours

☐ Pour les examens

Catégories

Travaux individuels

**+** Travaux individuels  
0/3 mesures sélectionnées



Pour retirer une catégorie de votre sélection, cliquez sur le X à la droite de la catégorie ou sélectionnez la catégorie à nouveau dans la liste déroulante.

4. Lorsque vous sélectionnez une catégorie, **vous devez cocher au moins une mesure d'accommodement** dans cette catégorie pour filtrer la liste de résultats.

Recherche avancée

Afficher les mesures activées  
☒ Pour les cours  
☐ Pour les examens

Catégories  
Travaux individuels X

Travaux individuels  
1/3 mesures sélectionnées ❶

Précision travaux individuels ❷

Remplacer une tâche impossible à réaliser par une personne en raison de sa déficience visuelle (aveugle) par une tâche équivalente lui permettant d'atteindre les mêmes objectifs (ex.: questions comportant des tableaux et des graphiques). ❸ ☒

Permettre la réalisation de travaux de façon individuelle, et non en équipe. ☐

Vous pouvez cocher la case ❶ pour sélectionner en une seule étape l'ensemble des mesures de la catégorie d'accommodement. Vous pouvez aussi effectuer une sélection parmi la liste des mesures possibles ❷. Le nombre de mesures cochées s'affiche ❸.

## Information

Il est possible qu'une **mesure d'accommodement personnalisée** soit ajoutée dans la liste. Il s'agit d'une mesure particulière ajoutée par le CAE, pour un seul étudiant. Ces mesures sont présentées ainsi dans les filtres de recherche: *Précision [nom de la catégorie]*. Ainsi, dans l'exemple plus haut, pour filtrer la liste en recherchant les mesures personnalisées dans la catégorie *Travaux individuels*, il faudrait sélectionner la mesure *Précision travaux individuels*.

5. Cliquez sur **Rechercher**.

Recherche avancée

Afficher les mesures activées  
☒ Pour les cours  
☐ Pour les examens

Catégories  
Travaux individuels X

Travaux individuels  
1/3 mesures sélectionnées

Précision travaux individuels

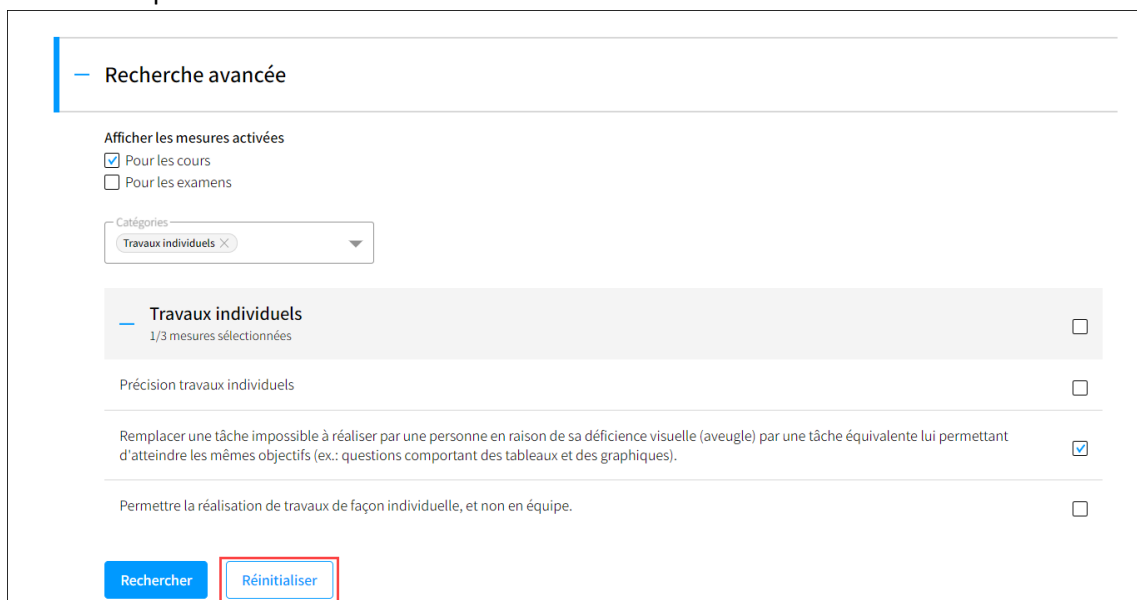
Remplacer une tâche impossible à réaliser par une personne en raison de sa déficience visuelle (aveugle) par une tâche équivalente lui permettant d'atteindre les mêmes objectifs (ex.: questions comportant des tableaux et des graphiques).

Permettre la réalisation de travaux de façon individuelle, et non en équipe.

Rechercher Réinitialiser

La liste des résultats se filtre et la boîte **Recherche avancée** se referme. Pour voir à nouveau les critères utilisés, cliquez sur l'icône +.

6. **Attention** : Lorsque la liste est filtrée selon certains paramètres, il faut cliquer sur le bouton *Réinitialiser* pour retirer les filtres et obtenir l'ensemble des résultats.



— Recherche avancée

Afficher les mesures activées

☒ Pour les cours

☐ Pour les examens

Catégories

Travaux individuels X

— Travaux individuels

1/3 mesures sélectionnées

Précision travaux individuels

Remplacer une tâche impossible à réaliser par une personne en raison de sa déficience visuelle (aveugle) par une tâche équivalente lui permettant d'atteindre les mêmes objectifs (ex.: questions comportant des tableaux et des graphiques).

Permettre la réalisation de travaux de façon individuelle, et non en équipe.

Rechercher Réinitialiser

En réinitialisant, la liste complète des résultats s'affiche.

## Information

Bien que la liste puisse être filtrée selon certains critères, lorsque vous consultez le détail des mesures d'un étudiant, vous pourrez voir l'ensemble des mesures activées dans son dossier (cours et examens).

## Note

Un accès est aussi disponible pour le personnel facultaire responsable de la gestion des mesures d'accommodement de la faculté.